

領先解答

# 快速參考卡

ELSEVIER

## 建立在更佳實證依據的快速解答

ClinicalKey 是更方便搜尋和應用相關知識的臨床搜尋引擎

### 快速

可自動辨識臨床概念並提供捷徑

### 完整

目前資料內容橫跨超過30種醫學學科

### 便利

方便隨時發掘、分享、和應用臨床內容

### 備受信賴

資料內容來自世界各地專業醫護人員所仰賴的品牌 — Elsevier

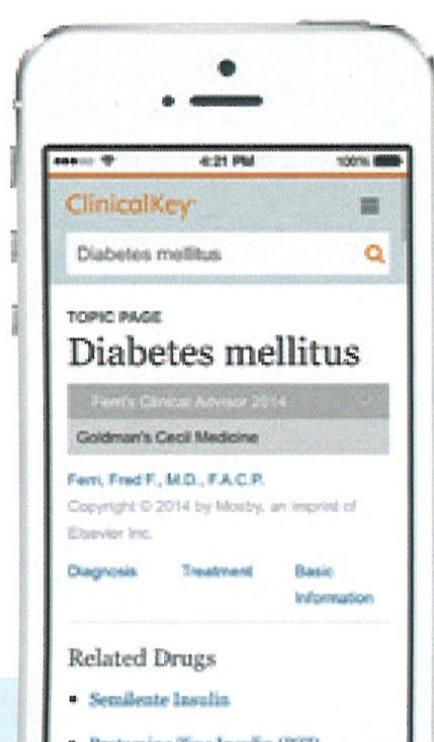
## 在照護現場支援 預後改善

### 主題專頁

- 取得超過1,400種病症的主題專頁，涵蓋風險因子、相關治療、臨床症狀、以及更多其他資訊。

### 行動裝置優化設計

- 隨時透過為行動裝置優化的介面和遠端連線發掘、分享、和應用臨床內容。



## 個人帳號可獲得更多效益

ClinicalKey 的個人帳號有許多可幫助您個人化使用經驗的特殊功能

### 簡報製作

- 可從搜尋和瀏覽結果直接選取圖像，快速製作簡報。

### 病患衛教

- 可選擇超過15,000份病患衛教單張，並為個別患者的需求進行客製化。

### 內容儲存

- 點選搜尋和瀏覽結果的 Save 圖示即可儲存內容，亦可增加標記方便日後尋找和使用。

### 免費 CME 學分™

- 每次搜尋即可獲得 0.5 個 AMA PRA Category 1 學分™，由 Cleveland Clinic Center for Continuing Education 提供。

### 簡單五步驟建立個人帳號：

1. 在您的機構網路或 IP 範圍內前往 [ClinicalKey.com](http://ClinicalKey.com)。
2. 點選 Register 連結。
3. 輸入必填資料，而您的 email 信箱將會是用戶名稱。
4. 重新輸入密碼進行確認。
5. 恭喜您成功建立個人帳號！

領先解答：前往 [ClinicalKey.com](http://ClinicalKey.com)!

# ClinicalKey 可快速而簡便的引領您完成搜尋到展開簡報的過程

## 1 智慧搜尋

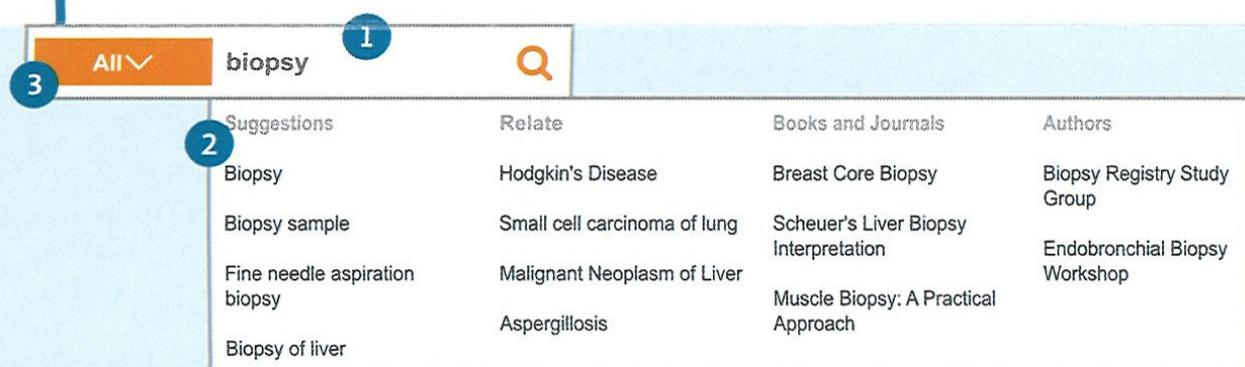
在搜尋框開始打字，智慧搜尋便立即提供捷徑。

## 2 自動建議字詞

AutoSuggest 是智慧搜尋的一部份，可提供便捷而適合照護現場的相關臨床概念和主題專頁等內容。

## 3 範圍搜尋

從ClinicalKey的任何頁面均能前往Scoped Search，並依資料類型篩選搜尋結果，或限制搜尋範圍於單項出版品內。



## 搜尋結果、篩選工具、與瀏覽功能

### 1 搜尋結果

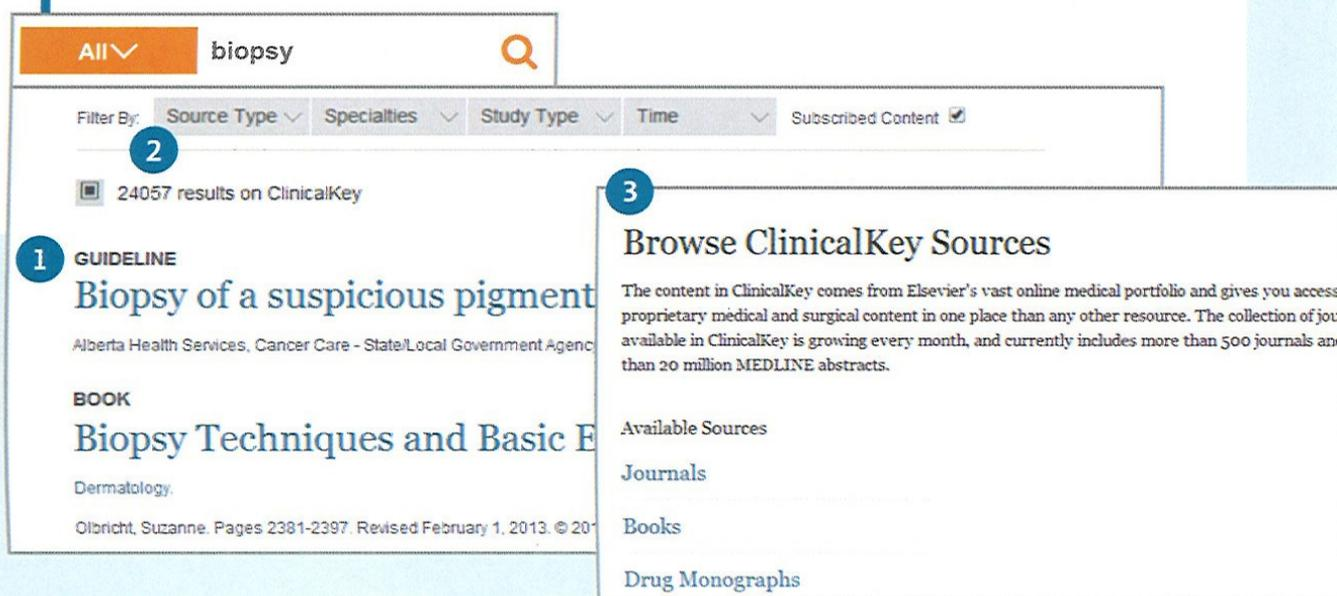
根據搜尋的關鍵字將結果依相關性條列呈現。

### 2 篩選工具

可將搜尋結果按資料類型、學科、研究類型、和日期等條件篩選。

### 3 瀏覽功能

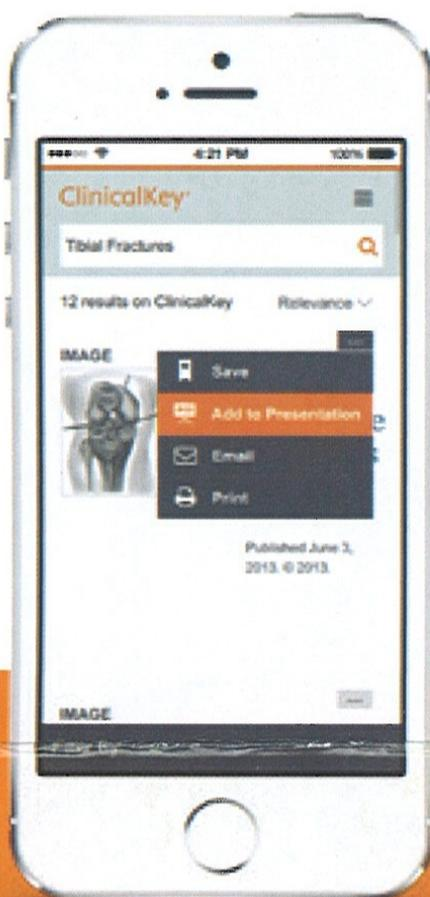
除了搜尋以外，您亦可透過標題之 More 下拉式選單前往 Browse Home 瀏覽，即能從呈現各種不同資料類型和最新書籍與期刊的單一頁面展開探索。



## 簡報製作

### 使用 Presentation Maker 快速製作基本簡報

1. 點選搜尋和瀏覽結果的 Presentation Maker 圖示即可直接將圖像加至簡報。
2. 點選 User Menu 的 Presentation 項目可同時編輯多項簡報。
3. 點選 Export 從桌上型電腦或行動裝置將您的簡報轉換至 PowerPoint 或 Keynote 檔案。



## 記錄您的個人帳號資訊

用戶名稱：\_\_\_\_\_

密碼：\_\_\_\_\_

領先解答：前往 [ClinicalKey.com](http://ClinicalKey.com)!